



ReputationGuardian

PESQUISA

PREFEITOS NO FACEBOOK: 100 primeiros dias

Avaliação das páginas no Facebook
dos 26 prefeitos de capitais brasileiras

Sobre os autores



Reputation Guardian enfrenta ataques difamatórios e promove presença positiva no Google e nas redes sociais com uma equipe de especialistas em comunicação, gestão de crises, direito digital, SEO e marketing de busca. Reputation Guardian é um serviço da Medialogue Digital, há quase uma década, referência em pesquisa no ambiente digital, monitoramento e gestão de crises digitais. Saiba mais em www.reputationguardian.com.br.

MEDIALOGUE

A **Medialogue Digital** foi criada há quase dez anos nos campos de batalha de campanhas eleitorais presidenciais, crises corporativas e do acirramento do ativismo digital, que é a marca desses anos. Nosso trabalho já ajudou presidentes da república, ministros do Supremo, CEOs, prefeituras, empresas listadas entre as maiores do país e algumas das ONGs mais influentes do Brasil. Nossas principais habilidades estão nas áreas de gestão de reputação e influência digital, desenvolvimento de campanhas sociais, pesquisa e monitoramento e estratégias digitais. Saiba mais em www.medialogue.com.br.

NOSSOS SERVIÇOS

Pesquisa de Reputação Digital: Diagnóstico produzido com a exclusiva metodologia Reputation Guardian para ajudar empresas, governos, ONGs e lideranças a construir uma imagem positiva e ampliar sua influência na web.

Gestão de Reputação Digital: Removemos referências negativas de buscas do Google e de redes sociais com as ferramentas e as estratégias que já ajudaram algumas das maiores empresas do Brasil, CEOs, lideranças políticas e ONGs.

Presença e influência digital: Criamos estratégias de comunicação digital 360 graus, produção de conteúdo multiplataforma, sites, aplicativos e gestão de redes sociais; acompanhe resultados com exclusivos indicadores de performance.

Monitor reputacional: Fazemos análises detalhadas, monitoramento de ameaças e riscos online, identificamos oportunidades e atuamos em tempo real em crises e nos eventos em que sua imagem e reputação estão sob pressão.

FALE COM A GENTE



contato@reputationguardian.com.br



(11) 98361-4100

Publicações da Medialogue

PESQUISA POLÍTICO DIGITAL 2016



PESQUISA POLÍTICO DIGITAL 2014




PESQUISA POLÍTICO DIGITAL 2011



MANUAL DIREITO ELEITORAL DIGITAL



SOCIAL CITIES



O ranking dos prefeitos mais influentes no Facebook

Entre os 26 prefeitos de capitais brasileiras, dez são influentes nas redes sociais e registraram nota maior ou igual a 6. Destaque para ACM Neto em Salvador (DEM), João Doria em São Paulo (PSDB) e Teresa Surita em Boa Vista (PMDB). Outros 13 são presentes na web, pontuando de 3 a 5, e três são ausentes. Este estudo considera a avaliação das páginas dos prefeitos no Facebook nos primeiros 100 dias de governo, entre 01/01 e 10/04/2017. Confira a metodologia completa ao final deste relatório.

| RK | Prefeito | Cidade | Nota |
|----|--------------------------------------|----------------|----------|
| 1 | ACM Neto (DEM) | Salvador | 8 |
| 1 | João Doria (PSDB) | São Paulo | 8 |
| 1 | Teresa Surita (PMDB) | Boa Vista | 8 |
| 4 | Edivaldo Holanda Junior (PDT) | São Luís | 7 |
| 4 | Gean Loureiro (PMDB) | Florianópolis | 7 |
| 4 | Nelson Marchezan Jr. (PSDB) | Porto Alegre | 7 |
| 4 | Rafael Greca (PMN) | Curitiba | 7 |
| 8 | Dr. Hildon (PSDB) | Porto Velho | 6 |
| 8 | Luciano Rezende (PPS) | Vitória | 6 |
| 8 | Marcelo Crivella (PRB) | Rio de Janeiro | 6 |
| 11 | Alexandre Kalil (PHS) | Belo Horizonte | 5 |
| 11 | Emanuel Pinheiro (PMDB) | Cuiabá | 5 |
| 11 | Geraldo Julio (PSB) | Recife | 5 |
| 11 | Marquinhos Trad (PSD) | Campo Grande | 5 |
| 11 | Roberto Cláudio (PDT) | Fortaleza | 5 |
| 11 | Rui Palmeira (PSDB) | Maceió | 5 |
| 17 | Artur Virgílio Neto (PSDB) | Manaus | 4 |
| 17 | Edvaldo Nogueira (PC do B) | Aracaju | 4 |
| 17 | Firmino Filho (PSDB) | Teresina | 4 |
| 17 | Luciano Cartaxo (PSD) | João Pessoa | 4 |
| 21 | Iris Rezende (PMDB) | Goiânia | 3 |
| 21 | Marcus Alexandre (PT) | Rio Branco | 3 |
| 21 | Zenaldo Coutinho (PSDB) | Belém | 3 |
| 24 | Carlos Amastha (PSB) | Palmas | 2 |
| 24 | Clécio Vieira (Rede) | Macapá | 2 |
| 26 | Carlos Eduardo (PDT) | Natal | 1 |

A atividade dos prefeitos no Facebook

Juntos os 26 prefeitos de capitais brasileiras analisados neste estudo contam com 7,7 milhões de fãs no Facebook e fizeram cerca de 4 mil posts na rede social nos seus 100 primeiros dias de administração. Os dados fazem referência ao período entre 01/01 e 10/04/2017.



7,7 milhões de fãs

24% do número total de eleitores somados das 26 capitais brasileiras



4 mil postagens nos 100 dias

155 por prefeito, em média. 17 dos 26 prefeitos efetivamente postaram ao menos 1x ao dia



23 mi de likes em posts nos 100 dias

900 mil por prefeito, em média, cerca de 375 likes por hora no período



4,9 mi de shares nos 100 dias

186 mil por prefeito, em média, cerca de 78 compartilhamentos por hora no período



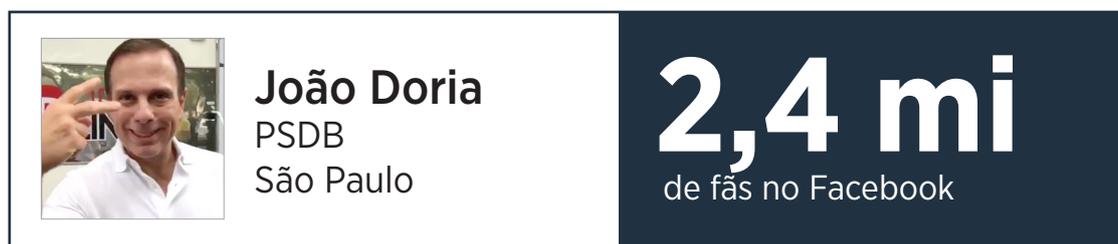
2,1 mi de comentários nos 100 dias

81 mil por prefeito, em média, cerca de 34 comentários por hora no período

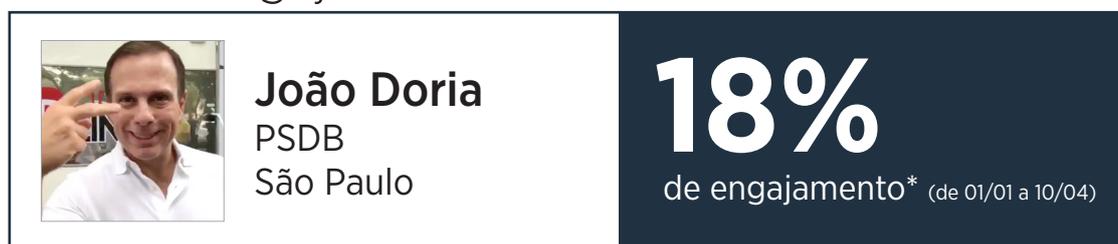
Os destaques do Facebook

O Facebook é a rede preferida dos políticos e da população brasileira com mais de 90 milhões de usuários no país. Destacamos abaixo os dois prefeitos com o melhor desempenho em quatro indicadores cruciais para determinar nível de influência na rede social. Os dados fazem referência ao período entre 01/01 e 10/04/2017.

A maior base de fãs



O maior engajamento



O mais produtivo



O mais comentado



*Engajamento é o indicador que mede o nível de interação do público de uma página no Facebook com o conteúdo postado.

Os rankings dos prefeitos

Os 26 prefeitos comparados nos principais indicadores do Facebook. Os dados fazem referência ao período entre 01/01 e 10/04/2017.

Número total de fãs

O número total de fãs no Facebook no 100º dia de governo dos 26 prefeitos de capitais brasileiras

| RK | Prefeito | Número total de fãs |
|----|-------------------------------|---------------------|
| 1 | João Doria (PSDB) | 2.411.315 |
| 2 | Marcelo Crivella (PRB) | 2.112.117 |
| 3 | Teresa Surita (PMDB) | 1.013.410 |
| 4 | ACM Neto (DEM) | 460.625 |
| 5 | Roberto Cláudio (PDT) | 241.463 |
| 6 | Artur Virgílio Neto (PSDB) | 184.154 |
| 7 | Nelson Marchezan Jr. (PSDB) | 175.268 |
| 8 | Geraldo Julio (PSB) | 135.725 |
| 9 | Firmino Filho (PSDB) | 123.353 |
| 10 | Edivaldo Holanda Junior (PDT) | 107.762 |
| 11 | Rui Palmeira (PSDB) | 101.526 |
| 12 | Alexandre Kalil (PHS) | 96.013 |
| 13 | Zenaldo Coutinho (PSDB) | 64.951 |
| 14 | Rafael Greca (PMN) | 64.229 |
| 15 | Luciano Cartaxo (PSD) | 60.204 |
| 16 | Marquinhos Trad (PSD) | 51.194 |
| 17 | Gean Loureiro (PMDB) | 50.511 |
| 18 | Luciano Rezende (PPS) | 40.949 |
| 19 | Iris Rezende (PMDB) | 39.345 |
| 20 | Emanuel Pinheiro (PMDB) | 37.295 |
| 21 | Marcus Alexandre (PT) | 36.039 |
| 22 | Edvaldo Nogueira (PC do B) | 33.696 |
| 23 | Dr. Hildon (PSDB) | 28.601 |
| 24 | Clécio Vieira (Rede) | 24.558 |
| 25 | Carlos Amastha (PSB) | 19.677 |
| 26 | Carlos Eduardo (PDT) | 18.431 |

Participação dos eleitores

Percentual de fãs em relação ao total de eleitores em cada uma das 26 capitais brasileiras

| RK | Prefeito | Eleitores no Facebook |
|----|-------------------------------|-----------------------|
| 1 | Teresa Surita (PMDB) | 53% |
| 2 | Alexandre Kalil (PHS) | 47% |
| 3 | Marcelo Crivella (PRB) | 43% |
| 4 | João Doria (PSDB) | 27% |
| 5 | ACM Neto (DEM) | 24% |
| 6 | Firmino Filho (PSDB) | 23% |
| 7 | Luciano Rezende (PPS) | 18% |
| 7 | Rui Palmeira (PSDB) | 18% |
| 9 | Edivaldo Holanda Junior (PDT) | 16% |
| 9 | Gean Loureiro (PMDB) | 16% |
| 9 | Nelson Marchezan Jr. (PSDB) | 16% |
| 12 | Marcus Alexandre (PT) | 15% |
| 12 | Artur Virgílio Neto (PSDB) | 15% |
| 14 | Roberto Cláudio (PDT) | 14% |
| 15 | Luciano Cartaxo (PSD) | 12% |
| 15 | Geraldo Julio (PSB) | 12% |
| 17 | Carlos Amastha (PSB) | 11% |
| 18 | Emanuel Pinheiro (PMDB) | 9% |
| 18 | Dr. Hildon (PSDB) | 9% |
| 18 | Clécio Vieira (Rede) | 9% |
| 18 | Marquinhos Trad (PSD) | 9% |
| 22 | Edvaldo Nogueira (PC do B) | 8% |
| 23 | Zenaldo Coutinho (PSDB) | 6% |
| 24 | Rafael Greca (PMN) | 5% |
| 25 | Iris Rezende (PMDB) | 4% |
| 26 | Carlos Eduardo (PDT) | 3% |

Os rankings dos prefeitos

Os 26 prefeitos comparados nos principais indicadores do Facebook. Os dados fazem referência ao período entre 01/01 e 10/04/2017.

Crescimento percentual

O percentual de crescimento do número de fãs no Facebook entre 01/01 e 10/04/2017

| RK | Prefeito | Crescimento de fãs |
|----|-------------------------------|--------------------|
| 1 | João Doria (PSDB) | 495% |
| 2 | Dr. Hildon (PSDB) | 104% |
| 3 | Marquinhos Trad (PSD) | 56% |
| 4 | Rafael Greca (PMN) | 42% |
| 5 | Nelson Marchezan Jr. (PSDB) | 25% |
| 6 | Gean Loureiro (PMDB) | 16% |
| 7 | Roberto Cláudio (PDT) | 14% |
| 7 | Clécio Vieira (Rede) | 14% |
| 9 | Emanuel Pinheiro (PMDB) | 12% |
| 9 | Edvaldo Nogueira (PC do B) | 12% |
| 9 | Alexandre Kalil (PHS) | 12% |
| 9 | Luciano Cartaxo (PSD) | 12% |
| 13 | Luciano Rezende (PPS) | 10% |
| 14 | Teresa Surita (PMDB) | 9% |
| 15 | Marcelo Crivella (PRB) | 8% |
| 16 | Iris Rezende (PMDB) | 5% |
| 17 | Firmino Filho (PSDB) | 4% |
| 17 | ACM Neto (DEM) | 4% |
| 17 | Marcus Alexandre (PT) | 4% |
| 20 | Artur Virgílio Neto (PSDB) | 3% |
| 20 | Carlos Amastha (PSB) | 3% |
| 22 | Rui Palmeira (PSDB) | 2% |
| 23 | Edivaldo Holanda Junior (PDT) | 1% |
| 23 | Carlos Eduardo (PDT) | 1% |
| 23 | Zenaldo Coutinho (PSDB) | 1% |
| 26 | Geraldo Julio (PSB) | -0,1% |

Crescimento absoluto

O número de novos fãs no Facebook acumulado entre 01/01 e 10/04/2017

| RK | Prefeito | Novos fãs |
|----|-------------------------------|-----------|
| 1 | João Doria (PSDB) | 2.008.828 |
| 2 | Marcelo Crivella (PRB) | 153.699 |
| 3 | Teresa Surita (PMDB) | 86.267 |
| 4 | Nelson Marchezan Jr. (PSDB) | 35.142 |
| 5 | Roberto Cláudio (PDT) | 30.626 |
| 6 | ACM Neto (DEM) | 19.352 |
| 7 | Rafael Greca (PMN) | 18.946 |
| 8 | Marquinhos Trad (PSD) | 18.405 |
| 9 | Dr. Hildon (PSDB) | 14.595 |
| 10 | Alexandre Kalil (PHS) | 10.168 |
| 11 | Gean Loureiro (PMDB) | 7.025 |
| 12 | Luciano Cartaxo (PSD) | 6.375 |
| 13 | Firmino Filho (PSDB) | 5.300 |
| 14 | Artur Virgílio Neto (PSDB) | 5.153 |
| 15 | Emanuel Pinheiro (PMDB) | 4.050 |
| 16 | Luciano Rezende (PPS) | 3.773 |
| 17 | Edvaldo Nogueira (PC do B) | 3.576 |
| 18 | Clécio Vieira (Rede) | 2.995 |
| 19 | Iris Rezende (PMDB) | 2.040 |
| 20 | Rui Palmeira (PSDB) | 1.762 |
| 21 | Edivaldo Holanda Junior (PDT) | 1.531 |
| 22 | Marcus Alexandre (PT) | 1.277 |
| 23 | Carlos Amastha (PSB) | 544 |
| 24 | Zenaldo Coutinho (PSDB) | 457 |
| 25 | Carlos Eduardo (PDT) | 227 |
| 26 | Geraldo Julio (PSB) | -170 |

Os rankings dos prefeitos

Os 26 prefeitos comparados nos principais indicadores do Facebook. Os dados fazem referência ao período entre 01/01 e 10/04/2017.

Engajamento

A média de engajamento das páginas entre 01/01 e 10/04/2017

| RK | Prefeito | Engajamento |
|----|-------------------------------|-------------|
| 1 | João Doria (PSDB) | 17,8% |
| 2 | Rafael Greca (PMN) | 6,6% |
| 3 | Marquinhos Trad (PSD) | 5,7% |
| 4 | Dr. Hildon (PSDB) | 4,3% |
| 5 | Nelson Marchezan Jr. (PSDB) | 3,9% |
| 6 | Gean Loureiro (PMDB) | 3,6% |
| 7 | Edvaldo Nogueira (PC do B) | 2,6% |
| 8 | Luciano Rezende (PPS) | 2,3% |
| 9 | Roberto Cláudio (PDT) | 2,2% |
| 10 | Teresa Surita (PMDB) | 2,1% |
| 11 | ACM Neto (DEM) | 1,9% |
| 12 | Emanuel Pinheiro (PMDB) | 1,8% |
| 13 | Luciano Cartaxo (PSD) | 1,6% |
| 14 | Rui Palmeira (PSDB) | 1,2% |
| 15 | Alexandre Kalil (PHS) | 1,1% |
| 16 | Edivaldo Holanda Junior (PDT) | 1,0% |
| 16 | Clécio Vieira (Rede) | 1,0% |
| 16 | Marcus Alexandre (PT) | 1,0% |
| 19 | Artur Virgílio Neto (PSDB) | 0,9% |
| 20 | Iris Rezende (PMDB) | 0,8% |
| 21 | Marcelo Crivella (PRB) | 0,6% |
| 22 | Zenaldo Coutinho (PSDB) | 0,5% |
| 22 | Carlos Amastha (PSB) | 0,5% |
| 24 | Geraldo Julio (PSB) | 0,4% |
| 25 | Carlos Eduardo (PDT) | 0,3% |
| 25 | Firmino Filho (PSDB) | 0,3% |

*Engajamento é o indicador que mede o nível de interação do público de uma página no Facebook com o conteúdo postado.

Shares por post

O número médio de compartilhamentos por post entre 01/01 e 10/04/2017

| RK | Prefeito | Shares por post |
|----|-------------------------------|-----------------|
| 1 | João Doria (PSDB) | 13.010 |
| 2 | Marcelo Crivella (PRB) | 1.738 |
| 3 | Teresa Surita (PMDB) | 1.082 |
| 4 | Alexandre Kalil (PHS) | 361 |
| 5 | ACM Neto (DEM) | 217 |
| 6 | Dr. Hildon (PSDB) | 160 |
| 7 | Nelson Marchezan Jr. (PSDB) | 148 |
| 8 | Gean Loureiro (PMDB) | 146 |
| 9 | Marquinhos Trad (PSD) | 141 |
| 10 | Artur Virgílio Neto (PSDB) | 131 |
| 11 | Roberto Cláudio (PDT) | 118 |
| 12 | Luciano Rezende (PPS) | 114 |
| 13 | Zenaldo Coutinho (PSDB) | 91 |
| 14 | Luciano Cartaxo (PSD) | 78 |
| 15 | Rafael Greca (PMN) | 60 |
| 16 | Emanuel Pinheiro (PMDB) | 58 |
| 17 | Marcus Alexandre (PT) | 44 |
| 18 | Clécio Vieira (Rede) | 43 |
| 18 | Edivaldo Holanda Junior (PDT) | 43 |
| 20 | Edvaldo Nogueira (PC do B) | 35 |
| 21 | Iris Rezende (PMDB) | 33 |
| 22 | Carlos Amastha (PSB) | 31 |
| 23 | Rui Palmeira (PSDB) | 26 |
| 24 | Geraldo Julio (PSB) | 19 |
| 25 | Carlos Eduardo (PDT) | 15 |
| 26 | Firmino Filho (PSDB) | 10 |

Os rankings dos prefeitos

Os 26 prefeitos comparados nos principais indicadores do Facebook. Os dados fazem referência ao período entre 01/01 e 10/04/2017.

Posts

O número total de posts realizados no Facebook entre 01/01 e 10/04/2017

| RK | Prefeito | Posts realizados |
|----|-------------------------------|------------------|
| 1 | Rafael Greca (PMN) | 541 |
| 2 | Nelson Marchezan Jr. (PSDB) | 379 |
| 3 | João Doria (PSDB) | 311 |
| 4 | Rui Palmeira (PSDB) | 228 |
| 5 | ACM Neto (DEM) | 225 |
| 6 | Teresa Surita (PMDB) | 208 |
| 7 | Marquinhos Trad (PSD) | 198 |
| 8 | Luciano Rezende (PPS) | 183 |
| 9 | Edvaldo Nogueira (PC do B) | 171 |
| 10 | Marcelo Crivella (PRB) | 158 |
| 11 | Roberto Cláudio (PDT) | 148 |
| 12 | Luciano Cartaxo (PSD) | 145 |
| 13 | Edivaldo Holanda Junior (PDT) | 131 |
| 14 | Firmino Filho (PSDB) | 127 |
| 15 | Emanuel Pinheiro (PMDB) | 117 |
| 16 | Geraldo Julio (PSB) | 114 |
| 17 | Gean Loureiro (PMDB) | 108 |
| 18 | Dr. Hildon (PSDB) | 87 |
| 19 | Marcus Alexandre (PT) | 87 |
| 20 | Artur Virgílio Neto (PSDB) | 74 |
| 21 | Iris Rezende (PMDB) | 73 |
| 22 | Clécio Vieira (Rede) | 59 |
| 23 | Carlos Eduardo (PDT) | 49 |
| 24 | Zenaldo Coutinho (PSDB) | 44 |
| 25 | Carlos Amastha (PSB) | 36 |
| 26 | Alexandre Kalil (PHS) | 22 |

Posts de vídeo

O percentual do total de posts composto por conteúdos de vídeo

| RK | Prefeito | % de posts de vídeo |
|----|-------------------------------|---------------------|
| 1 | Dr. Hildon (PSDB) | 84% |
| 2 | Zenaldo Coutinho (PSDB) | 57% |
| 3 | João Doria (PSDB) | 57% |
| 4 | Gean Loureiro (PMDB) | 46% |
| 5 | Roberto Cláudio (PDT) | 43% |
| 6 | Carlos Amastha (PSB) | 36% |
| 7 | Clécio Vieira (Rede) | 36% |
| 8 | ACM Neto (DEM) | 36% |
| 9 | Marcelo Crivella (PRB) | 35% |
| 10 | Edvaldo Nogueira (PC do B) | 33% |
| 11 | Luciano Rezende (PPS) | 30% |
| 12 | Carlos Eduardo (PDT) | 27% |
| 13 | Nelson Marchezan Jr. (PSDB) | 24% |
| 14 | Rui Palmeira (PSDB) | 21% |
| 15 | Marcus Alexandre (PT) | 21% |
| 16 | Emanuel Pinheiro (PMDB) | 21% |
| 17 | Rafael Greca (PMN) | 20% |
| 18 | Artur Virgílio Neto (PSDB) | 20% |
| 19 | Luciano Cartaxo (PSD) | 19% |
| 20 | Iris Rezende (PMDB) | 19% |
| 21 | Teresa Surita (PMDB) | 18% |
| 22 | Alexandre Kalil (PHS) | 18% |
| 23 | Marquinhos Trad (PSD) | 18% |
| 24 | Edivaldo Holanda Junior (PDT) | 14% |
| 25 | Firmino Filho (PSDB) | 11% |
| 26 | Geraldo Julio (PSB) | 8% |

Os rankings dos prefeitos

Os 26 prefeitos comparados nos principais indicadores do Facebook. Os dados fazem referência ao período entre 01/01 e 10/04/2017.

Comentários por fã

Número de comentários recebidos para cada grupo de 100 fãs da página entre 01/01 e 10/04/2017

| RK | Prefeito | Comentários por 100 fãs |
|----|-------------------------------|-------------------------|
| 1 | Rafael Greca (PMN) | 69 |
| 1 | João Doria (PSDB) | 69 |
| 3 | Dr. Hildon (PSDB) | 57 |
| 4 | Gean Loureiro (PMDB) | 46 |
| 5 | Marquinhos Trad (PSD) | 40 |
| 6 | Nelson Marchezan Jr. (PSDB) | 27 |
| 7 | Edvaldo Nogueira (PC do B) | 25 |
| 8 | Luciano Rezende (PPS) | 21 |
| 9 | Emanuel Pinheiro (PMDB) | 20 |
| 10 | Roberto Cláudio (PDT) | 16 |
| 11 | ACM Neto (DEM) | 12 |
| 12 | Luciano Cartaxo (PSD) | 11 |
| 12 | Edivaldo Holanda Junior (PDT) | 11 |
| 14 | Rui Palmeira (PSDB) | 9 |
| 15 | Iris Rezende (PMDB) | 8 |
| 15 | Artur Virgílio Neto (PSDB) | 8 |
| 15 | Zenaldo Coutinho (PSDB) | 8 |
| 15 | Alexandre Kalil (PHS) | 8 |
| 19 | Clécio Vieira (Rede) | 7 |
| 20 | Marcus Alexandre (PT) | 6 |
| 21 | Carlos Amastha (PSB) | 4 |
| 21 | Geraldo Julio (PSB) | 4 |
| 21 | Marcelo Crivella (PRB) | 4 |
| 24 | Carlos Eduardo (PDT) | 3 |
| 24 | Teresa Surita (PMDB) | 3 |
| 26 | Firmino Filho (PSDB) | 2 |

Shares por fãs

Número de compartilhamentos recebidos para cada grupo de 100 fãs da página entre 01/01 e 10/04/2017

| RK | Prefeito | Shares por 100 fãs |
|----|-------------------------------|--------------------|
| 1 | João Doria (PSDB) | 168 |
| 2 | Marquinhos Trad (PSD) | 55 |
| 3 | Luciano Rezende (PPS) | 51 |
| 4 | Rafael Greca (PMN) | 50 |
| 5 | Dr. Hildon (PSDB) | 49 |
| 6 | Nelson Marchezan Jr. (PSDB) | 32 |
| 7 | Gean Loureiro (PMDB) | 31 |
| 8 | Teresa Surita (PMDB) | 22 |
| 9 | Luciano Cartaxo (PSD) | 19 |
| 10 | Emanuel Pinheiro (PMDB) | 18 |
| 11 | Edvaldo Nogueira (PC do B) | 18 |
| 12 | Marcelo Crivella (PRB) | 13 |
| 13 | Marcus Alexandre (PT) | 11 |
| 13 | ACM Neto (DEM) | 11 |
| 15 | Clécio Vieira (Rede) | 10 |
| 16 | Alexandre Kalil (PHS) | 8 |
| 17 | Roberto Cláudio (PDT) | 7 |
| 18 | Zenaldo Coutinho (PSDB) | 6 |
| 18 | Iris Rezende (PMDB) | 6 |
| 18 | Rui Palmeira (PSDB) | 6 |
| 18 | Carlos Amastha (PSB) | 6 |
| 22 | Artur Virgílio Neto (PSDB) | 5 |
| 22 | Edivaldo Holanda Junior (PDT) | 5 |
| 24 | Carlos Eduardo (PDT) | 4 |
| 25 | Geraldo Julio (PSB) | 2 |
| 26 | Firmino Filho (PSDB) | 1 |

Metodologia da pesquisa

COLETA DE DADOS

A coleta de informações e consulta das páginas para esta pesquisa foi realizada em 10/04/2017 nas páginas dos prefeitos no Facebook. Os dados coletados fazem referência aos 100 primeiros dias de gestão entre 01/01 e 10/04/2017.

PÁGINAS ANALISADAS

ACM Neto (DEM): www.facebook.com/ACMNetoOficial
Alexandre Kalil (PHS): www.facebook.com/AlexandreKalilOficial
Artur Virgílio Neto (PSDB): www.facebook.com/ArturVirgilioNetoAM
Carlos Amastha (PSB): www.facebook.com/amasthaprefeito
Carlos Eduardo (PDT): www.facebook.com/carloseduardoprefeito
Clécio Vieira (Rede): www.facebook.com/curtaclecioluis
Dr. Hildon (PSDB): www.facebook.com/drhildon
Edivaldo Holanda Junior (PDT): www.facebook.com/EdivaldoHolandaJunior
Edvaldo Nogueira (PC do B): www.facebook.com/EdvaldoNogueiraOficial
Emanuel Pinheiro (PMDB): www.facebook.com/emanuelpinheiromt
Firmino Filho (PSDB): www.facebook.com/firmino.filho
Gean Loureiro (PMDB): www.facebook.com/geanprefeito
Geraldo Julio (PSB): www.facebook.com/geraldojulio40
Iris Rezende (PMDB): www.facebook.com/IrisRezende15
João Doria (PSDB): www.facebook.com/jdoriajr
Luciano Cartaxo (PSD): www.facebook.com/LucianoCartaxoPires
Luciano Rezende (PPS): www.facebook.com/lucianorezende23
Marcelo Crivella (PRB): www.facebook.com/marcelocrivella
Marcus Alexandre (PT): www.facebook.com/MarcusAlexandre13
Marquinhos Trad (PSD): www.facebook.com/marquinhosmtrad
Nelson Marchezan Jr. (PSDB): www.facebook.com/nelsonmarchezan
Rafael Greca (PMN): www.facebook.com/rafaelgreca
Roberto Cláudio (PDT): www.facebook.com/prefeitorobertoaudio
Rui Palmeira (PSDB): www.facebook.com/RuiSoaresPalmeira
Teresa Surita (PMDB): www.facebook.com/teresasurita
Zenaldo Coutinho (PSDB): www.facebook.com/zenaldo.coutinho

ESCALA DE INFLUÊNCIA NO FACEBOOK

A pesquisa avalia três blocos de informação para calcular a nota de influência de cada prefeito no Facebook, apresentada em uma escala de 0 a 10, de acordo com a metodologia da pesquisa Político Digital. Consulte a seguir os critérios analisados:

- 1) Base total de fãs dos prefeitos em 10/04/2017 comparado ao número de eleitores de cada cidade
- 2) Nível de engajamento da página no período analisado
- 3) Nível de relacionamento medido por dois critérios de igual peso:
 - 3a) Se a página possui um canal para envio de mensagens diretas
 - 3b) Nível de resposta aos comentários deixados nos 10 posts mais recentes em 10/04/2017

NOTA DE INFLUÊNCIA

A nota final de influência é resultado da soma da nota dos três blocos de informação analisados. O resultado final resultou na classificação dos prefeitos em três grupos:

- 1) Influentes: com nota de 10 a 6
- 2) Presentes: com nota de 5 a 3
- 3) Ausentes: com nota de 2 a 0

***DIGITAL COM
CAUSA***

MEDIALOGUE

www.medialogue.com.br
contato@medialogue.com.br

Rua Cardeal Arcoverde, 745
7º andar - conjunto 701
São Paulo | CEP 05407-001
Telefone: +55 (11) 2592-0700

facebook.com/medialogue
twitter.com/medialoguebr
linkedin.com/company/medialogue